



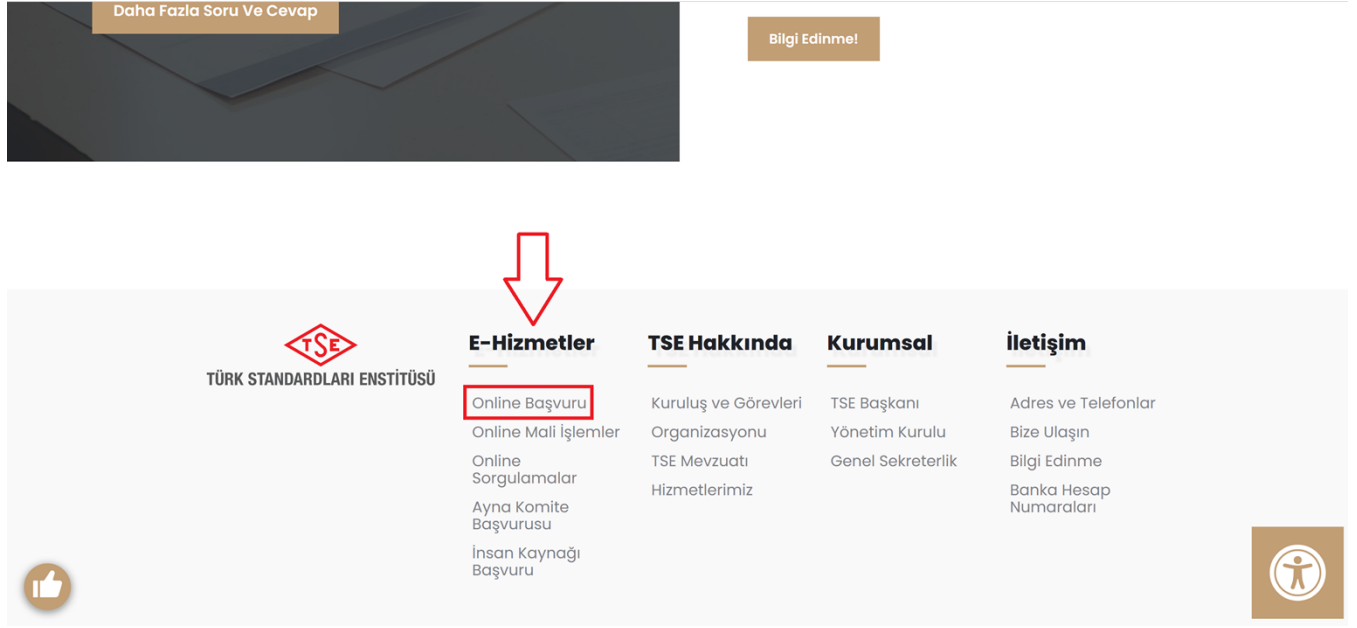
ULAŞIM SİSTEMLERİ MERKEZİ BAŞKANLIĞI

ATP TİP TEST - MUAYENE MERKEZİ ALTYAPI İNCELEME BAŞVURU KILAVUZU

TSE BelgeNet Sistemi üzerinden başvuru yapılması hususunda gerekli bilgiler aşağıda ekran görselleri ile anlatılmaktadır. Yapılan başvuruların onaylanmasının ardından başvuru sahipleri başvurularını, başvuru yaptıkları online sistem ekranında bulunan “Başvuru Listele” ekranında görebilmektedir.

Başvuru Adımları

1. Enstitümüz başvuruları; www.tse.org.tr adresinde açılan sayfanın en alt kısmında bulunan “Online Başvuru” sekmesinden gerçekleştirilmektedir.




2. TSE online sistemine kaydı bulunan başvuru sahipleri “Firma Yetkili Girişi Yap” sekmesini kullanarak mevcutta bulunan kullanıcı adı ve şifrelerini kullanarak sisteme giriş yapabilir. Daha önce sisteme **kayıt yaptırmamış** başvuru sahipleri ULM-02-TL-00-029 doküman numaralı Sistem Kaydı Başvuru Kılavuzu’na bakınız.



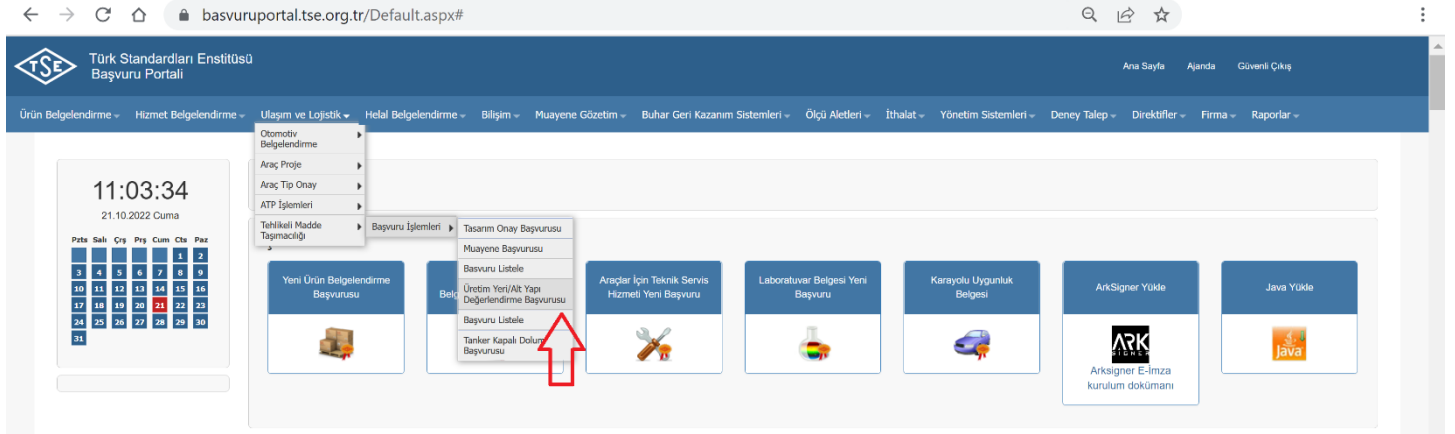


ULAŞIM SİSTEMLERİ MERKEZİ BAŞKANLIĞI

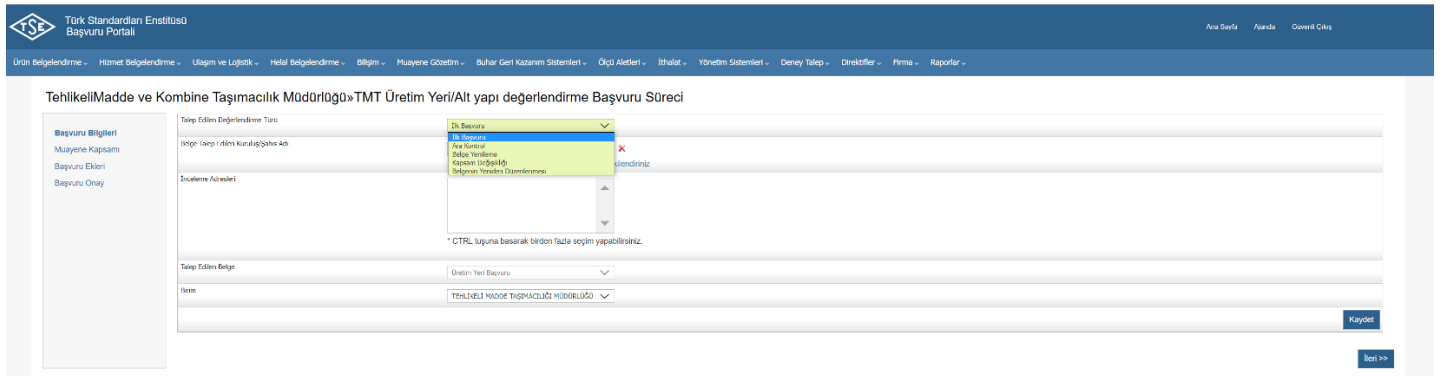
ATP TİP TEST - MUAYENE MERKEZİ ALTYAPI İNCELEME BAŞVURU KILAVUZU



3. ATP periyodik muayene merkezi altyapı inceleme başvurusu için öncelikle Ulaşım ve Lojistik başlığı altından Tehlikeli Madde Taşımacılığı, Başvuru İşlemleri, Üretim Yeri/Alt Yapı Değerlendirme Başvurusu seçilmelidir.



4. Açılan sayfada “Başvuru Bilgileri” alanında “Talep Edilen Belge Türü” seçilmeli (ilk denetim talepleri için “İlk Başvuru”; yıllık ara denetim talebi için “Ara Kontrol” seçilmeli) ardından daha önce sistemde kayıtlı olan kuruluş isminin en az ilk 3 harfi yazılarak sistemde kayıtlı firma seçilmelidir. Firma ismi seçilmesinin ardından “İnceleme Adresleri” alanında firmaya ait üretim yeri adresi otomatik olarak çıkacaktır. Firma adresi de seçilerek “Kaydet” ve “İleri” tuşları ile işleme devam edilmelidir. Firma ve firma adresi ekleme işlemleri için ULM-02-TL-00-030 doküman numaralı Firma Bilgileri Ekleme Talimatı’na bakınız.



ULAŞIM SİSTEMLERİ MERKEZİ BAŞKANLIĞI

ATP TİP TEST - MUAYENE MERKEZİ ALTYAPI İNCELEME BAŞVURU KILAVUZU

5. “Muayene Kapsamı” alanında, “Başvuru Kapsamı” ATP, “Başvuru Tipi” ilk defa muayene merkezi / tip test merkezi talepleri için “ATP Muayene / Tip Test Merkezi İlk İnceleme”; yıllık ara denetim talebi için “ATP Muayene / Tip Test Merkezi Ara Kontrol” seçilerek “Kaydet” ve “İleri” tuşuna basıldığında kapsam seçimi sayfası açılacaktır. Açılan kapsam seçimlerinden başvuruya uygun olan kapsam seçilerek “Kaydet” ve “İleri” tuşları ile devam edilmelidir.

TehlikeliMadde ve Kombine Taşımacılık Müdürlüğü»TMT Üretim Yeri/Alt yapı değerlendirme Başvuru Süreci

Başvuru Kapsamı: ☐ Tehlikeli Madde Taşımacılığı ☒ ATP

Başvuru Tipi:

- ☐ Üretim ve Üretim Yeri Uygunluk İlk İnceleme
- ☐ Üretim ve Üretim Yeri Uygunluk Ara Kontrol
- ☐ Üretim ve Üretim Yeri Uygunluk Belge Yenileme Denetimi
- ☐ Üretim ve Üretim Yeri Uygunluk Kapsam Değişikliği
- ☐ Tamiyat/Tadilat Uygunluk İlk İnceleme
- ☐ Tamiyat/Tadilat Uygunluk Ara Kontrol
- ☐ Tamiyat/Tadilat Uygunluk Belge Yenileme Denetimi
- ☐ Tamiyat/Tadilat Uygunluk Kapsam Değişikliği
- ☐ Ulaştırma ve Altyapı Bakanlığı (UAB) Muayene Merkezi Denetimi
- ☐ Muayene Tanımlık İlk İnceleme (IBC)
- ☐ Muayene Tanımlık Ara Kontrol (BC)
- ☐ Kurum İç Muayene Hizmeti (IS) İlk İnceleme (Başvuru Kapsamı)
- ☐ Kurum İç Muayene Hizmeti (IS) Ara Kontrol (Başvuru Kapsamı)
- ☒ ATP Muayene / Tip Test Merkezi İlk İnceleme
- ☐ ATP Muayene / Tip Test Merkezi Ara Kontrol

ATP Muayene / Tip Test Merkezi İlk İnceleme

Kapsam	Başvurulan Kapsam
ATP Yeterli Raporun Tip Testi İşlenmesi	1a Onay Kuruluşu Uzmanı Gözetiminde
	1b Onay Kuruluşu Uzmanı Bulunmaması
Kapsam	Başvurulan Kapsam
ATP Periyodik Test Muayene (Çizelge)	2a Onay Kuruluşu Uzmanı Gözetiminde
Tip Testi İşlenmesi	2b Onay Kuruluşu Uzmanı Bulunmaması
Kapsam	Başvurulan Kapsam
ATP Periyodik Test Muayene (Çizelge)	3a Onay Kuruluşu Uzmanı Gözetiminde
	3b Onay Kuruluşu Uzmanı Bulunmaması

Kaydet

6. “Başvuru Ekleri” alanında başvuruya eklenecek ekler için yapılacak işleme ait ücret dekontu* ile birlikte ULM-02-FR-06-006 doküman numaralı ATP Anlaşması Kapsamında Tip Testi/Periyodik Test Muayenesini Gerçekleştirecek Merkezler Altyapı Kontrol Formu’nun “C İdari Dokümanlar” bölümünde yer alan dokümanların başvuru eklerine yüklenmesi gerekmektedir. Bu kısımda üst sekmeden “Ek Türü” seçilerek ilgili ek bulunmalı ve seçildikten sonra ilgili doküman “Dosya Yükle” butonu kullanılarak sisteme yüklenmelidir. Aynı şekilde bahsi geçen tüm ekler eklenmeli ve işlemler tamamlandıktan sonra sayfanın sağ altında bulunan “İleri” butonu kullanılarak ilerlenmelidir.

* tse.org.tr sitesinde ilgili hizmet başlığı altında “Ücretler” sekmesinden işleme ait ödenecek tutara ulaşılabilir.

7. Son ekran başvurunun onaylanması alanıdır. “Başvuru Onay” alanında yer alan beyan okunup onaylanmalı, ardından “Başvuru formunu görüntüle” diyerek tarafımıza ıslak imzalı halini göndermek üzere başvuru formu gözden geçirilmelidir. Eğer “İncelemenin Yapılacağı Adres” alanı boşsa boşsa ULM-02-TL-00-030 doküman numaralı Firma Bilgileri Ekleme Talimatı’nda tanımlandığı gibi gibi “Firma” sekmesinden ilgili adımlar izlenerek adres tanımlaması kontrol edilmelidir. Son olarak “Onayla ve Bitir” butonu mutlaka tıklanmalıdır. Aksi takdirde başvuru tarafımıza ulaşmamaktadır.

TehlikeliMadde ve Kombine Taşımacılık Müdürlüğü»TMT Üretim Yeri/Alt yapı değerlendirme Başvuru Süreci

TSE Ulaştırma ve Altyapı Bakanlığı Tehlikeli Madde ve Kombine Taşımacılık Müdürlüğü tarafından gerçekleştirilecek olan işlemler ilgili uygulama ve ücret yönergesinde belirtilen bütün hüküm ve şartları anladığımız, aynı kabul ettiğimiz ve yerine getireceğimizi bildiririz. İlk inceleme aşamasını geçen ödemeyi ve yasalara istinaden gerçekleştirilen hizmetler ve görevlendirilen personelin ücretini, koruyaklama ve her türlü giderlerini ait tahakkuk edilecek tutara Kurumun tamamını ödemeyi ve başvurunun geri çekilmesi veya sonlandırılması halinde o ana kadar tahakkuk eden ücretin ödeneceğini taahhüt ederiz. Başvuru ile ilgili bilgi, doküman ve mekânlarla TSE tarafından görevlendirilecek uzman vb. kişilerle iletişimin sağlanacağını, belgelenilecek kapsam ile ilgili belgeleme sürecinin her aşamasında gerekli olan her türlü belge, doküman ve bilgilerin doğru verileceğini ve bu formda verilen bilgilerin tümünün doğru olduğunu beyan ederiz. Başvuru konusu işlemlerde iş sağlığı ve güvenliği ile ilgili her türlü tedbirin alınacağını taahhüt eder ve iş sağlığı ve güvenliği ile ilgili şartlar sağlanmadıkça TSE Uzmanı tarafından ilgili belgeleme faaliyetinin durdurulmasını kabul ederiz.

Başvuru formunu görüntüle Onayla ve Bitir